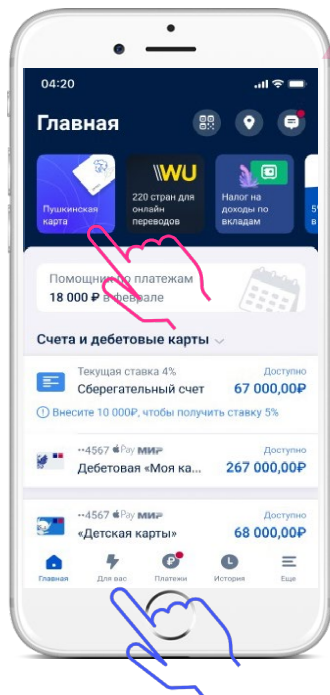


ОФОРМЛЕНИЕ ПУШКИНСКОЙ КАРТЫ



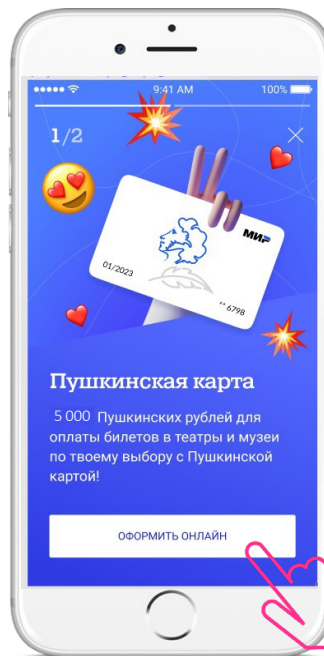
Нажмите на **сторис** с
«Пушкинской картой»
ИЛИ
ЗАЙДИТЕ В ВИТРИНУ
«ДЛЯ ВАС»

Подсказка!

Сторис находится в самом верху на главной странице. Выглядит в виде квадрата.

Подсказка!

Витрина «ДЛЯ ВАС» находится внизу. Пролистайте до раздела «Дебетовые карты» - «Пушкинская карта».



Нажмите КНОПКУ
«ОФОРМИТЬ ОНЛАЙН»

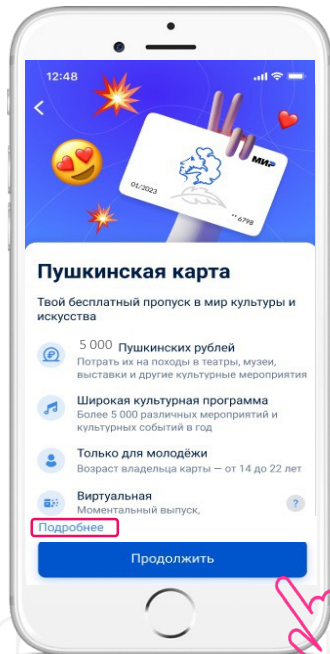
ВАЖНО!

Данный шаг доступен только при оформлении через сторис

Подсказка!

В сторис можно ознакомиться с преимуществами карты, для этого нажмите на правую сторону экрана.

ОФОРМЛЕНИЕ ПУШКИНСКОЙ КАРТЫ



2 ДАЛЕЕ нажмите на кнопку «Продолжить»

ПОДСКАЗКА!

Если вы хотите увидеть полную информацию о карте, нажмите на кнопку «Подробнее»

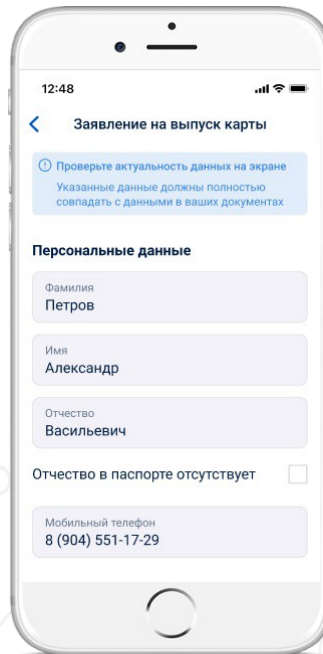
ВАЖНО!

Если Клиент новый, то необходимо заполнить заявление вручную или сделать фото паспорта

Сканировать паспорт



Заполнить вручную



3 Проверьте персональные данные

Подсказка!

При наличии пустых полей - заполните их!

ВАЖНО!

Указанные данные должны полностью совпадать с данными в документах.



3

ОФОРМЛЕНИЕ ПУШКИНСКОЙ КАРТЫ



Паспортные данные

Серия
1493

Номер
148332

Кем выдан
Отделением №2 Одинцовского рай...

Дата выдачи
14.02.2003

Код подразделения
111-111

Место рождения
обл. Московская, г. Раменское, ул...

СНИЛС
053-683-735 80

4 Проверьте паспортные данные

Подсказка!

При наличии пустых полей - заполните их!

ВАЖНО!

Указанные данные должны полностью совпадать с данными в документах.



Адрес регистрации

Населенный пункт
обл. Московская, г. Раменское

Улица
Королёва

Дом
37

Квартира
33

Адрес фактического места проживания

Адрес фактического места проживания совпадает с адресом регистрации ☒

Открыть карту онлайн

Нажимая на кнопку «Открыть карту онлайн», вы подтверждаете, что ознакомлены и согласны

5 Укажите адрес регистрации и проживания

Подсказка!

Если адрес фактического места проживания совпадает с адресом регистрации, поставьте галочку. Если нет – заполните его.

7 Нажмите на кнопку «Открыть карту онлайн»

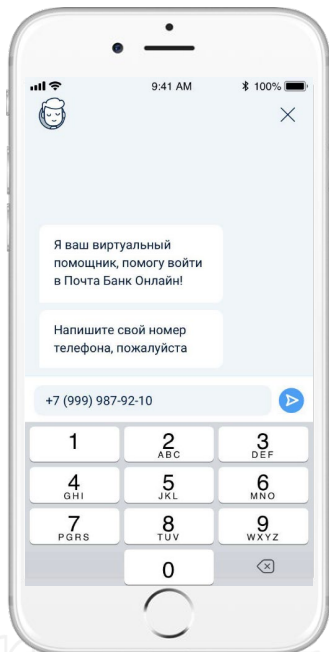
Далее сделайте фото и введите код из SMS.

ПОЗДРАВЛЯЕМ!
КАРТА ОТКРЫТА!



4

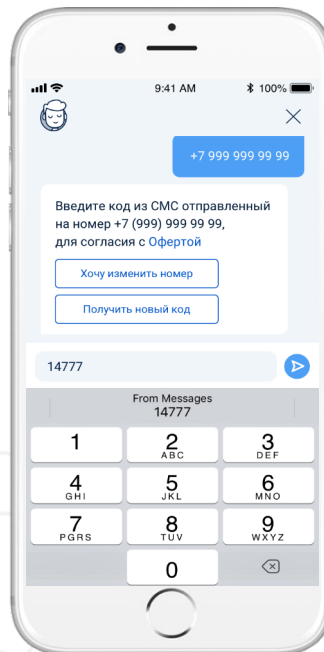
Регистрация в «Почта Банк онлайн»



1
ВВЕДИТЕ НОМЕР
МОБИЛЬНОГО
ТЕЛЕФОНА

Важно!

При указании
другого номера
(рабочий, вторая
симка и т.д.)
СМС с кодом
придет на него!

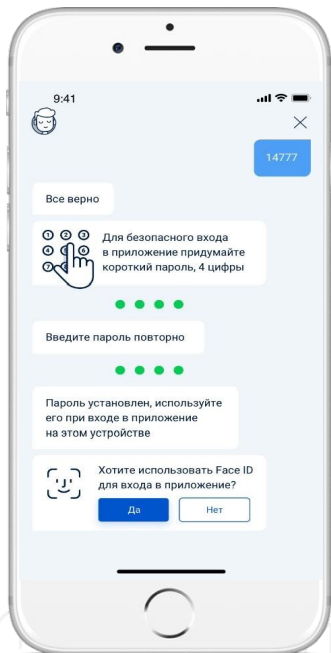


2
ВВЕДИТЕ КОД ИЗ
СМС СООБЩЕНИЯ

Подсказка!

Если СМС с кодом
не пришло - не
беда! Нажмите на
кнопку «Получить код»
и он придет повторно!

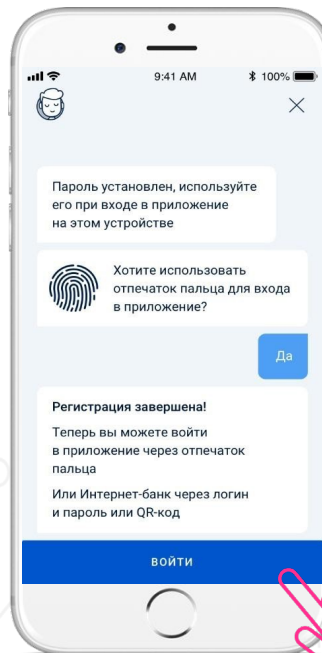
Регистрация в «ПочтаБанконлайн»



Придумайте и введите короткий Пароль

Подсказка!

Пароль должен состоять из 4-х цифр. Для подтверждения пароля введите его повторно. (второй раз)



Выберите удобный способ для входа В Приложение

Подсказка!

Вы можете использовать отпечаток пальца для входа. Для этого напишите «Да» или «Нет»

ПОЗДРАВЛЯЕМ!
Вы зарегистрировались!

Нажмите кнопку «Войти» И ОФОРМИТЕ ПУШКИНСКУЮ КАРТУ

ОФОРМИТЬ